

# Aan de slag!

Yes! Jullie school gaat aan de slag met een methode in Junior Cloud. Zo koppel je de licenties aan groepen en leerlingen.

Nieuw Nederlands Junior

Getal & Ruimte Junior

Stepping Stones Junior

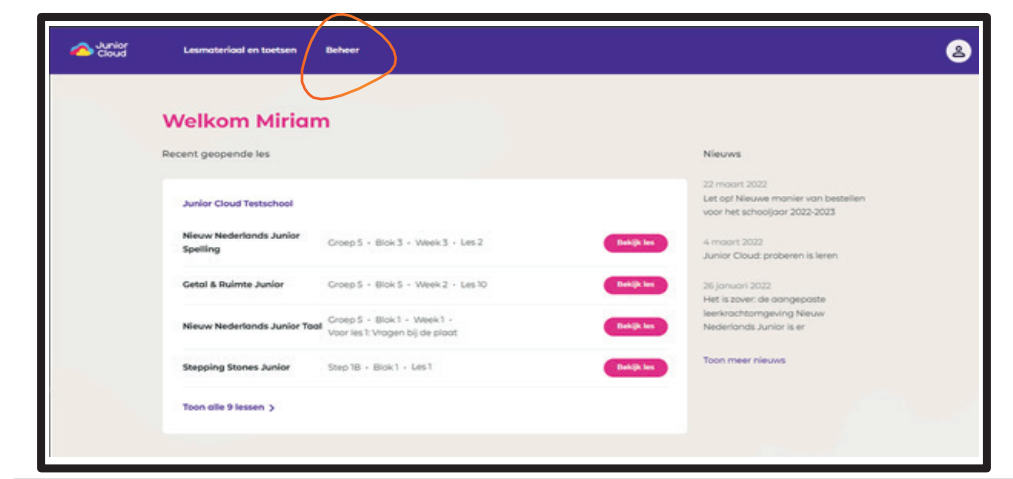
PLEIN JUNIOR

Wijzer! Verkeer

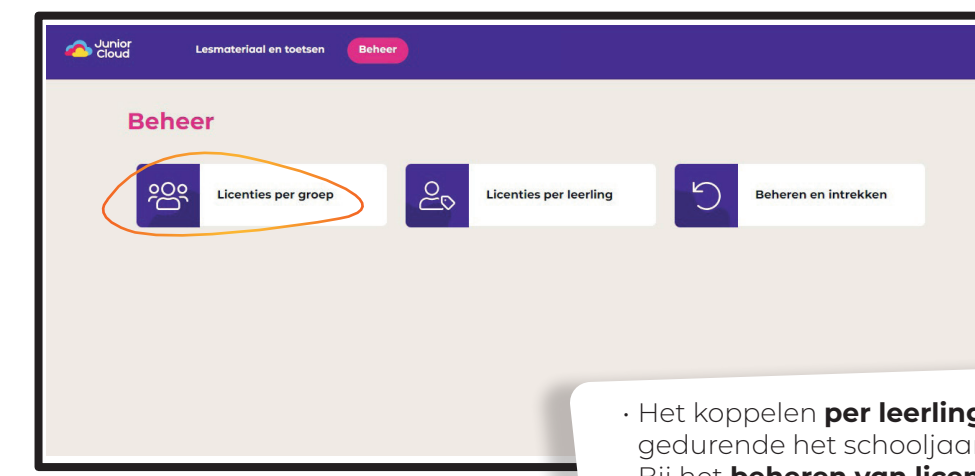
Junior Cloud Trainer



Ga naar 'Beheer'. In Junior Cloud heb jij de rol van ICT-coördinator. Daarom is deze knop speciaal voor jou.



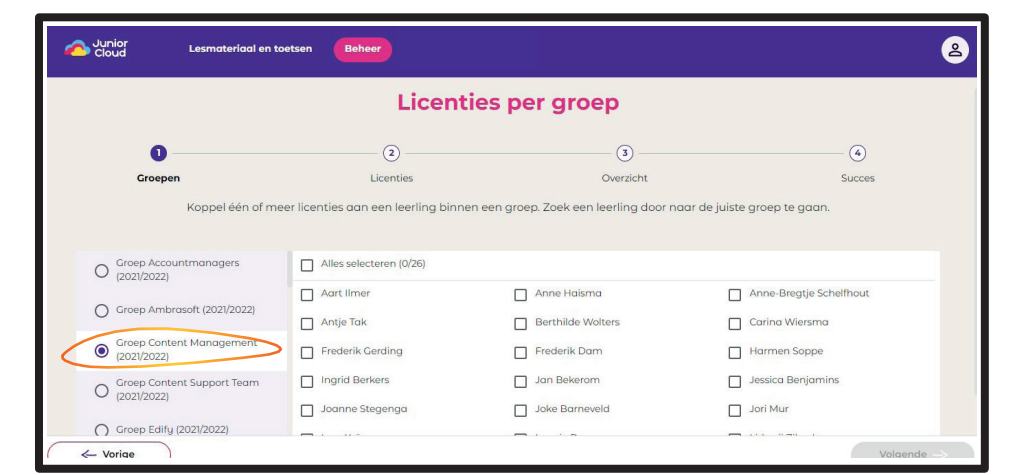
Je ziet drie opties om licenties te koppelen: per groep, per leerling of beheer. Kies het koppelen van licenties **per groep**.

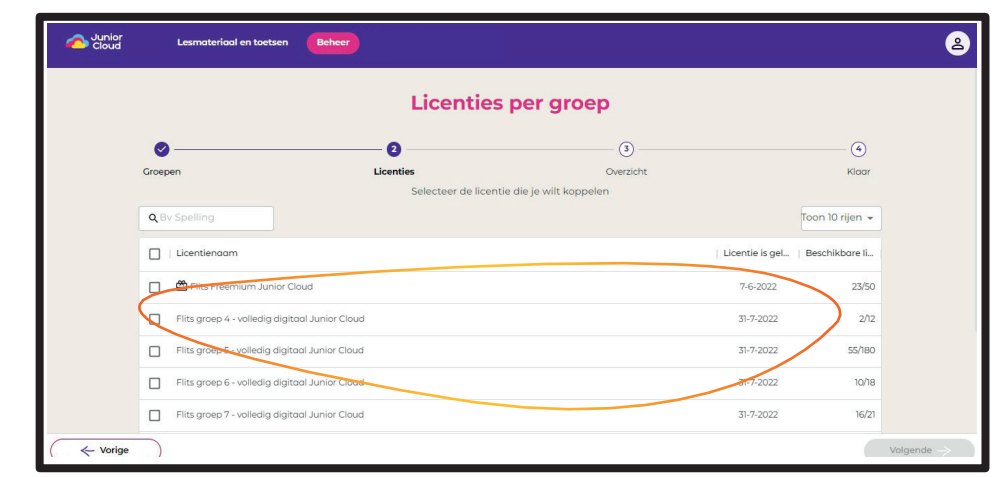


- Het koppelen **per leerling** is vooral handig als er gedurende het schooljaar een leerling bijkomt.
- Bij het **beheren van licenties** kun je onjuist gekoppelde licenties ontkoppelen.



Kies een groep en kies leerlingen.



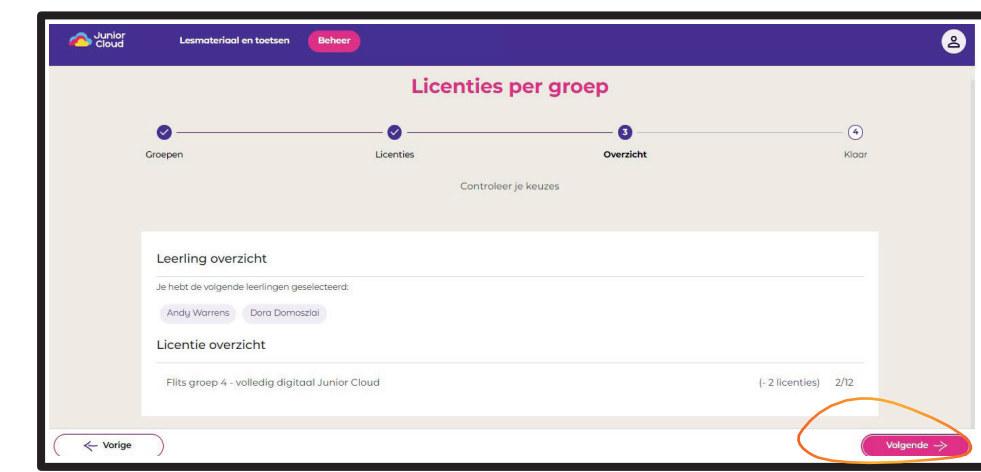


4


Selecteer de licentie(s) die je aan deze groep of selectie van leerlingen wilt koppelen.

5

Controleer de groep en licenties. Klopt alles? Klik op 'Volgende'.



Je hebt de licentie gekoppeld!



## Appeltje-eitje?

Of heb je nog hulp nodig? Geen probleem!  
We helpen je verder via **mijnnoordhoff.nl**.